



有聲書入門指南

使用 Libby 借閱和收聽來自您的圖書館的數位有聲書。

1

從 overdrive.com/apps/libby 在 Android、iOS 裝置或 Fire 平板電腦上安裝 Libby。
或是在您的 Chrome、Firefox、Safari 或 Edge 瀏覽器上造訪 libbyapp.com。


2

在 Libby 中，遵循指示找尋您的圖書館並以有效借書證登入。

3

瀏覽您的圖書館的收藏並借閱有聲書。


4

借閱的有聲書會出現在書架  中並在您連結 Wi-Fi 時自動下載到應用程式中，以便您在離線時收聽。

在您的書架上，您可以：

- 輕點 **Open Audiobook(開啟有聲書)** 以在應用程式開始收聽。
- 輕點**管理已借閱**，查看比如**續借**和**提前歸還**等選項。

祝您收聽愉快！

Libby 背後的力量就是您當地的圖書館圖書館，並由  OverDrive 建立。
如要獲得關於 Libby 的更多支援，請造訪 help.libbyapp.com。



有聲書入門指南

使用 Libby 借閱和收聽來自您的圖書館的數位有聲書。

1

從 overdrive.com/apps/libby 在 Android、iOS 裝置或 Fire 平板電腦上安裝 Libby。
或是在您的 Chrome、Firefox、Safari 或 Edge 瀏覽器上造訪 libbyapp.com。


2

在 Libby 中，遵循指示找尋您的圖書館並以有效借書證登入。

3

瀏覽您的圖書館的收藏並借閱有聲書。


4

借閱的有聲書會出現在書架  中並在您連結 Wi-Fi 時自動下載到應用程式中，以便您在離線時收聽。

在您的書架上，您可以：

- 輕點 **Open Audiobook(開啟有聲書)** 以在應用程式開始收聽。
- 輕點**管理已借閱**，查看比如**續借**和**提前歸還**等選項。

祝您收聽愉快！

Libby 背後的力量就是您當地的圖書館圖書館，並由  OverDrive 建立。
如要獲得關於 Libby 的更多支援，請造訪 help.libbyapp.com。